



Praha 10. června 2024

Počet listů: 11

Přílohy: 1/15

INFORMACE

o nehodovosti na pozemních komunikacích v České republice v období leden - květen 2024

Za prvních pět měsíců roku 2024 Policie České republiky šetřila 36 223 dopravních nehod. Při těchto nehodách bylo 166 osob usmrceno, 495 osob zraněno těžce a 8 486 osob zraněno lehce. Celková hmotná škoda odhadnutá policisty na místě dopravní nehody dosáhla 3 131,9 milionů Kč.

Porovnání základních ukazatelů s rokem 2023

Pokles v kategorii:

• počet nehod	o 409 nehod	tj. o 1,1 %
• usmrcených osob	o 2 osoby	tj. o 1,2 %
• těžce zraněných osob	o 130 osob	tj. o 20,8 %

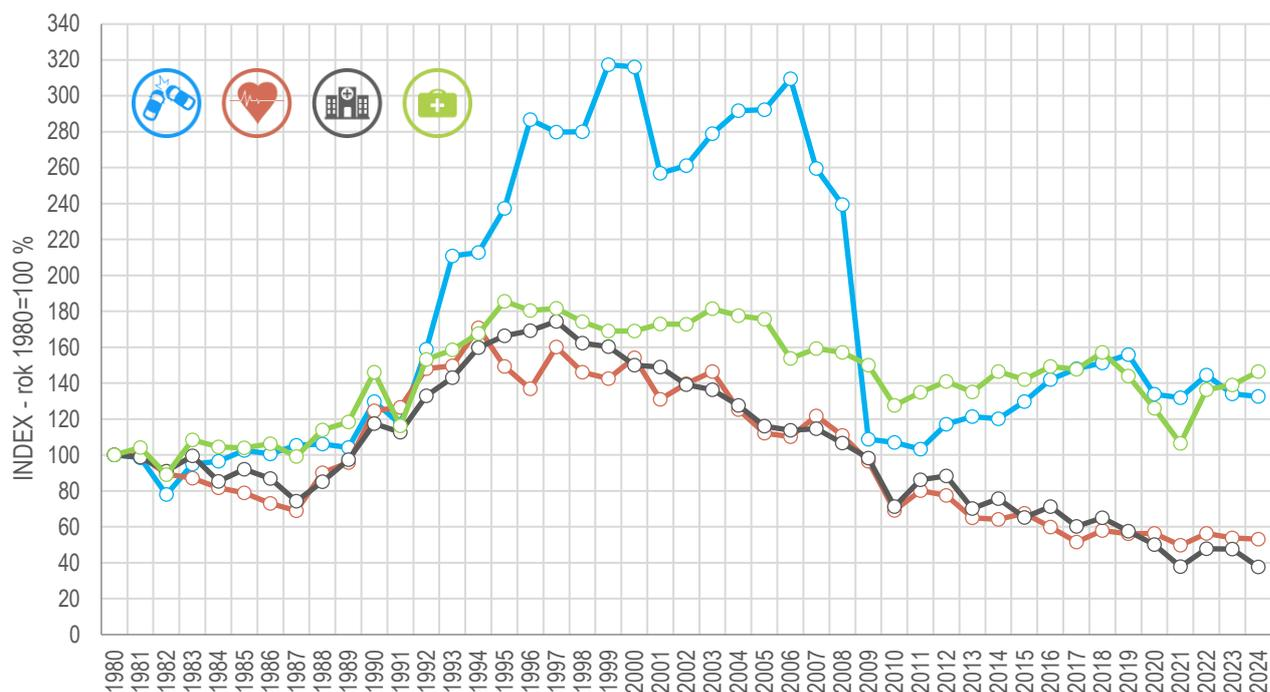
Nárůst v kategorii:

• lehce zraněných osob	o 428 osob	tj. o 5,3 %
• hmotná škoda	o 198,8 mil. Kč	tj. o 6,8 %

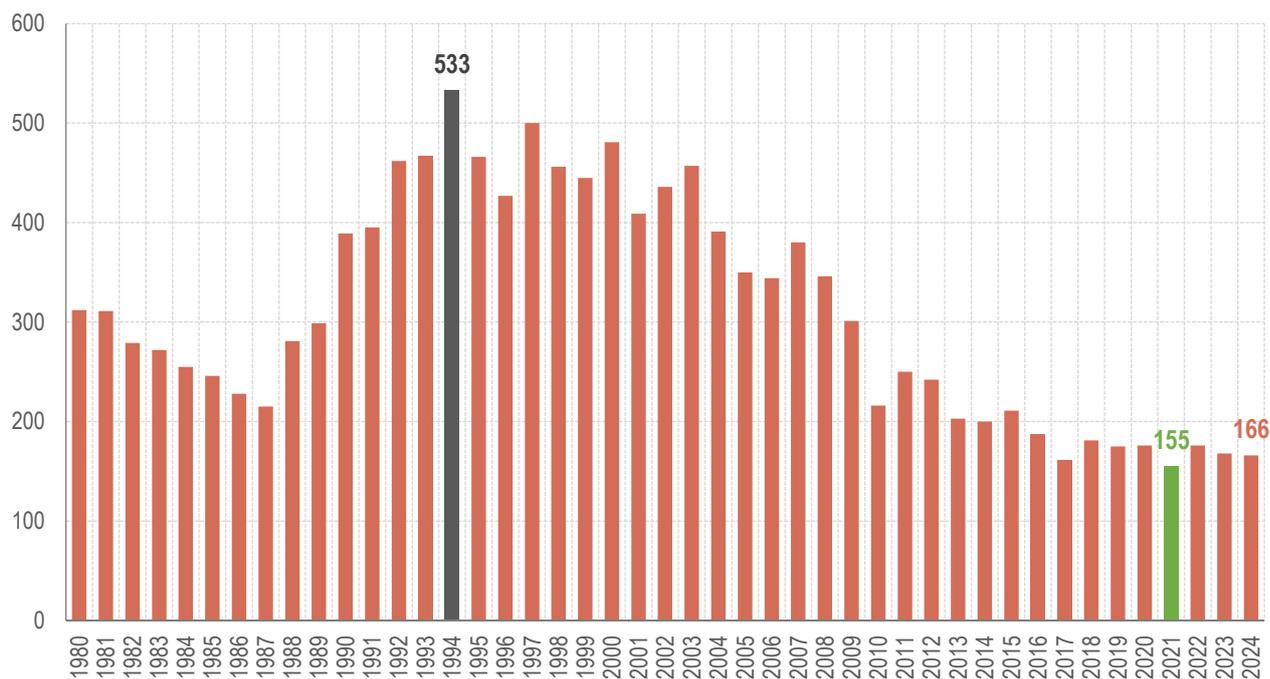
Počet osob usmrcených při nehodách za leden - květen byl v období od roku 1980 nejnižší v roce 2021 (155 usmrcených osob). Naopak nejvíce osob bylo při dopravních nehodách usmrceno v roce 1994 (533 usmrcených osob).

Počet těžce zraněných osob při nehodách byl za prvních pět měsíců roku 2024 nejnižší vůbec. Nejvyšší počet těžce zraněných při dopravních nehodách byl vykázan v roce 1997 (2 290 těžce zraněných).

Vývoj počtu nehod a jejich následků za období leden - květen v ČR; od roku 1980



Vývoj počtu usmrcených osob za období leden - květen od roku 1980



Časové rozložení dopravních nehod

Nehody a následky po měsících, 2024	počet nehod	usmrceno	těžce zraněno	lehce zraněno	hmotná škoda
leden	7 481	38	82	1 527	662 242 200
únor	5 985	28	79	1 215	498 358 900
březen	6 841	24	102	1 535	624 982 200
duben	7 651	35	113	1 919	632 309 800
květen	8 265	41	119	2 290	714 045 000
Celkem	36 223	166	495	8 486	3 131 938 100

Nejvíce nehod se stalo v pátek (5 903 nehod), nejméně naopak v neděli (3 766). Počty nehod oproti roku 2023 poklesly, a to kromě pondělních a čtvrtečních nehod. K nejvyššímu poklesu usmrcených při dopravních nehodách došlo u sobotních nehod (o 11 usmrcených).

Den v týdnu	počet nehod	rozdíl nehod oproti roku 2023	počet usmrcených	rozdíl usmrcených oproti roku 2023
Pondělí	5 825	270	33	9
Úterý	5 514	-170	21	4
Středa	5 433	-340	26	-1
Čtvrtek	5 785	301	26	6
Pátek	5 903	-2	23	-3
Sobota	3 997	-304	15	-11
Neděle	3 766	-164	22	-6

Nejvíce dopravních nehod šetřili policisté ve čtvrtek 18. ledna 2024 (407 nehod), nejméně v neděli 4. února 2024 (126 nehod). Nejtragičtějším dnem v tomto období byla středa 24. ledna, kdy následkem dopravních nehod vyhaslo 7 životů. V období leden - květen 2023 zaznamenali policisté celkem 59 dnů bez usmrcení při dopravních nehodách.

Osoby usmrcené při dopravních nehodách

V prvních pěti měsících roku 2024 bylo při dopravních nehodách usmrceno 63 řidičů osobních automobilů, 26 chodců a 24 spolujezdců v osobním vozidle. Další kategorie jsou uvedeny v tabulce. Nejvyšší nárůst počtu usmrcených byl zaznamenán u spolujezdců v osobních vozidlech (o 9 usmrcených více).

počet usmrcených	Kategorie osoby	rozdíl
63	řidič osobního vozidla	-11
26	chodec	-7
24	spolujezdec v osobním vozidle	9
23	řidič motocyklu	6
14	cyklista	-2
8	řidič nákladního vozidla	0
3	řidič jiného motorového vozidla	2
2	řidič nákladního vozidla s návěsem	0
1	řidič nákladního vozidla s přívěsem	1
1	spolujezdec na jízdním kole	1
1	strojvedoucí	1
0	spolujezdec v nákladním vozidle	-1
0	spolujezdec v traktoru	-1
166	CELKEM	-2

Dopravní nehody dle zavinění

Řidiči motorových vozidel zavinili 83,4 % dopravních nehod, při nichž přišlo o život 152 osob, což představuje nárůst počtu usmrcených oproti minulému roku o 1 osobu.

Nehody podle zavinění	počet nehod	tj. % z celkového počtu nehod	rozdíl nehod oproti roku 2023	usmrceno osob	tj. % z celkového počtu usmrcených	rozdíl usmrcených oproti roku 2023
řidičem motorového vozidla	30 216	83,4	248	152	91,6	1
řidičem nemotorového vozidla	1 154	3,2	156	8	4,8	-2
z toho dětmi	128	0,4	38	0	0,0	0
chodcem	363	1,0	-15	5	3,0	-1
z toho dětmi	135	0,4	-11	0	0,0	0
jiným účastníkem	73	0,2	-8	0	0,0	0
závadou komunikace	164	0,5	23	0	0,0	0
technickou závadou vozidla	43	0,1	-4	1	0,6	1
lesní zvířít, domácím zvířetem	4 041	11,2	-777	0	0,0	0
jiné zavinění	169	0,5	-32	0	0,0	-1

Příčiny dopravních nehod

Co se týče příčin dopravních nehod zaviněných řidiči motorových vozidel, na počtu dopravních nehod se nejvýrazněji podílí nesprávný způsob jízdy (70,5 % nehod), při těchto nehodách bylo usmrceno 71 osob a jedná se tak zároveň nejtragičtější příčinu nehod. Za obdobně tragickou příčinu dopravních nehod lze označit nepřiměřenou rychlost, která se sice na počtu dopravních nehod podílí „pouze“ 14,7 %, ale usmrceno při těchto nehodách bylo 54 osob (tj. 35,5 % osob usmrcených při nehodách zaviněných řidiči motorových vozidel).

Hlavní příčina nehody (jen řidiči mot. vozidel)	počet nehod	podíl na celkovém počtu nehod	usmrceno osob	podíl na celkovém počtu usmrcených	rozdíl usmrcených oproti roku 2023
nepřiměřená rychlost	4 439	14,7	54	35,5	9
nesprávné předjíždění	457	1,5	9	5,9	0
nedání přednosti	4 009	13,3	18	11,8	-13
nesprávný způsob jízdy	21 265	70,5	71	46,7	5

Nejčtenější příčinou nehod řidičů motorových vozidel bylo nevěnování se plně řízení vozidla (23,8 % nehod), dále nesprávné otáčení nebo couvání (12,6 %) a vyhýbaní bez dostatečného bočního odstupu (7,8 %).

Pořadí	Nejčtenější příčiny nehod zaviněných řidiči motorových vozidel	počet nehod
1.	řidič se plně nevěnoval řízení vozidla	7 206
2.	nesprávné otáčení nebo couvání	3 812
3.	vyhýbaní bez dostatečného bočního odstupu	2 353
4.	nezvládnutí řízení vozidla	2 078
5.	nepřizpůsobení rychlosti stavu vozovky	1 937
6.	nedodržení bezpečné vzdálenosti za vozidlem	1 718
7.	nepřizpůsobení rychlosti dopravně technickému stavu vozovky	1 312
8.	nedání přednosti upravené dopravní značkou "DEJ PŘEDNOST V JÍZDĚ!"	1 266
9.	jiný druh nesprávné jízdy	1 144
10.	přejetí do protisměru	951

Nejtragičtějšími příčinami nehod řidičů motorových vozidel bylo nevěnování se plně řízení vozidla (32 usmrcených, 21,1 %), nepřizpůsobení rychlosti dopravně technickému stavu vozovky (22 usmrcených, 14,5 %) a přejetí do protisměru (21 usmrcených, 13,8 %).

Pořadí	Nejtragičtější příčiny nehod zaviněných řidiči motorových vozidel	počet usmrcených
1.	řidič se plně nevěnoval řízení vozidla	32
2.	nepřizpůsobení rychlosti dopravně technickému stavu vozovky	22
3.	přejetí do protisměru	21
4.	nepřizpůsobení rychlosti stavu vozovky	10
5.	nepřizpůsobení rychlosti vlastnostem vozidla a nákladu	9
6.	nezvládnutí řízení vozidla	7
7.	nedání přednosti upravené dopravní značkou "DEJ PŘEDNOST V JÍZDĚ!"	7
8.	nedání přednosti chodci na vyznačeném přechodu	4
9.	jiný druh nepřiměřené rychlosti	4
10.	kolize s protijedoucím vozidlem při předjíždění	4

Dopravní nehody podle druhu

Nejčtenějším druhem nehody byla srážka s vozidlem zaparkovaným. Nejtragičtějším druhem nehody je srážka s jedoucím nekolejovým vozidlem, při tomto druhu bylo usmrceno 70 osob. Nejvýraznější nárůst fatálních následků oproti předchozímu roku byl zaznamenán u srážky s pevnou překážkou.

Nehody podle druhu	počet nehod	rozdíl nehod oproti roku 2023	počet usmrcených	rozdíl usmrcených oproti roku 2023
srážka s jedoucím nekolejovým vozidlem	9 755	-280	70	-3
srážka s vozidlem zaparkovaným	9 761	650	3	-4
srážka s pevnou překážkou	8 018	-211	44	11
srážka s chodcem	1 166	45	26	-4
srážka s lesní zvěří	3 954	-777	0	0
srážka s domácím zvířetem	162	16	0	0
srážka s vlakem	54	-2	5	-3
srážka s tramvají	172	-37	1	1
havárie	2 105	309	15	1
jiný druh nehody	1 076	-122	2	-1

Dopravní nehody podle druhu vozidla

Celkem 17 138 dopravních nehod zavinili řidiči osobních automobilů bez přívěsu a při těchto nehodách bylo usmrceno 105 osob, tj. o 8 méně než v roce 2023. Celkem 7 386 (o 297 nehod více než v roce 2023) zavinil řidič, který z místa nehody ujel.

Nehody podle druhu vozidla	počet nehod	rozdíl nehod	tj. rozdíl nehod v %	usmrceno osob	rozdíl usmrcených	tj. rozdíl usmrcených v %
motocykl	692	193	38,7	13	1	8,3
osobní automobil bez přívěsu	17 138	-187	-1,1	105	-8	-7,1
osobní automobil s přívěsem	114	28	32,6	0	0	.
nákladní automobil	3 449	-57	-1,6	16	2	14,3
nákladní automobil s přívěsem	180	-26	-12,6	0	0	.
nákladní automobil s návěsem	615	-66	-9,7	8	3	60,0
autobus	468	0	0,0	1	0	0,0
traktor	111	9	8,8	1	-1	-50,0

Nehody podle druhu vozidla	počet nehod	rozdíl nehod	tj. rozdíl nehod v %	usmrceno osob	rozdíl usmrcených	tj. rozdíl usmrcených v %
tramvaj	25	-14	-35,9	1	1	.
trolejbus	31	8	34,8	0	0	.
jiné motorové vozidlo	99	14	16,5	4	2	100,0
jízdní kolo	883	161	22,3	8	-1	-11,1
koloběžka	155	53	52,0	0	0	.
povoz, jízda na koni	1	0	0,0	0	0	.
jiné nemotorové vozidlo	9	-7	-43,8	0	0	.
vlak	0	0	.	0	0	.
nezjištěno, řidič ujel	7 386	297	4,2	3	0	0,0
jiný druh vozidla	14	-2	-12,5	0	0	.

Dopravní nehody zaviněné pod vlivem alkoholu

U 1 586 nehod (pokles o 79 nehod) bylo u viníka dopravní nehody zjištěno požití alkoholu. Při těchto nehodách došlo k usmrcení 4 osob. Drogy byly zjištěny u řidiče motorového vozidla v případě 168 dopravních nehod. U 45 dopravních nehod byla u viníka zjištěna přítomnost alkoholu a drog zároveň.

Nehody zaviněné pod vlivem alkoholu nebo jiných návykových látek	počet nehod	rozdíl nehod oproti roku 2023	počet usmrcených	rozdíl usmrcených oproti roku 2023
Alkohol u viníka do 0,24‰	55	-4	0	0
Alkohol u viníka 0,24 až 0,5‰	99	-31	0	-2
Alkohol u viníka 0,6 až 0,8‰	101	-20	0	0
Alkohol u viníka 0,8 až 1,0‰	80	0	0	-1
Alkohol u viníka 1,0 až 1,5‰	270	-16	1	-4
Alkohol u viníka 1,5‰ a více	981	-8	3	-9
Alkohol celkem	1 586	-79	4	-16
Drogy celkem	168	-16	3	-3
Alkohol a drogy	45	-2	0	-1

Dopravní nehody dle místa

Z celkového počtu nehod a jejich následků došlo v obcích k:

- 68,2 % počtu nehod,
- 31,3 % usmrcení osob,
- 51,1 % těžkých zranění,
- 57,8 % lehkých zranění a
- 54,5 % vzniklých škod.

Místo nehody	počet nehod	usmrceno osob	těžce zraněno	lehce zraněno	hmotná škoda v mil. Kč
V obci	24 686	52	253	4901	1706,1
<i>Index-rok 2023 = 100 %</i>	<i>100,59</i>	<i>115,56</i>	<i>74,19</i>	<i>107,67</i>	<i>105,72</i>
Mimo obec	11 537	114	242	3 585	1 425,8
<i>Index-rok 2023 = 100 %</i>	<i>95,42</i>	<i>92,68</i>	<i>85,21</i>	<i>102,25</i>	<i>108,07</i>
z toho dálnice	1671	15	14	270	349,3
<i>Index-rok 2023 = 100 %</i>	<i>97,26</i>	<i>214,29</i>	<i>45,16</i>	<i>97,47</i>	<i>116,45</i>

Nejvíce nehod se stalo na místních komunikacích a na silnicích I., II. a III. třídy. Nárůst počtu nehod na místních komunikacích je způsoben změnou statistického vykazování, od 1. 1. 2023 se do místních komunikací započítávají také nehody, ke kterým došlo na sledovaných křižovatkách a ve sledovaných úsecích, které se již samostatně nevykazují. Z pohledu následků na životě jsou nejtragičtější nehody na silnicích I. třídy (ve sledovaném období celkem 46 usmrcených osob).

Druh komunikace	počet nehod	rozdíl nehod oproti roku 2023	počet usmrcených	rozdíl usmrcených oproti roku 2023
dálnice	1 671	-47	15	8
silnice I. třídy	4 645	-190	46	-15
silnice II. třídy	5 493	-198	35	-9
silnice III. třídy	4 866	-190	30	5
místní komunikace	18 604	166	37	10
účelová komunikace - polní, lesní cesty apod.	80	-11	3	-1
účelová komunikace - ostatní	864	61	0	0

Dopravní nehody v krajích

K nejvyššímu počtu dopravních nehod došlo na území Středočeského kraje (6 499 nehod). Následují hlavní město Praha a Moravskoslezský kraj. Nejvíce osob bylo usmrceno při dopravních nehodách na území Středočeského kraje (30 usmrcených).

Nehody a následky v krajích; rok 2024	počet nehod	usmrceno osob	těžce zraněno	lehce zraněno	hmotná škoda v tis. Kč
Hlavní město Praha	4 808	9	50	701	536 872
<i>Index - rok 2023=100 %</i>	<i>82,44</i>	<i>112,50</i>	<i>76,92</i>	<i>96,56</i>	<i>100,88</i>
Středočeský kraj	6 499	30	86	1 238	573 998
<i>Index - rok 2023=100 %</i>	<i>107,62</i>	<i>107,14</i>	<i>83,50</i>	<i>110,73</i>	<i>113,84</i>
Jihočeský kraj	1 754	14	55	693	157 553
<i>Index - rok 2023=100 %</i>	<i>107,21</i>	<i>127,27</i>	<i>91,67</i>	<i>109,83</i>	<i>95,99</i>
Plzeňský kraj	1 921	19	32	593	159 422
<i>Index - rok 2023=100 %</i>	<i>109,77</i>	<i>237,50</i>	<i>106,67</i>	<i>108,01</i>	<i>113,17</i>
Ústecký kraj	3 556	9	42	661	231 364
<i>Index - rok 2023=100 %</i>	<i>112,92</i>	<i>50,00</i>	<i>71,19</i>	<i>109,26</i>	<i>102,82</i>
Královéhradecký kraj	1 560	11	25	401	211 412
<i>Index - rok 2023=100 %</i>	<i>96,18</i>	<i>91,67</i>	<i>83,33</i>	<i>99,50</i>	<i>137,78</i>
Jihomoravský kraj	2 167	20	54	906	167 865
<i>Index - rok 2023=100 %</i>	<i>96,87</i>	<i>90,91</i>	<i>65,85</i>	<i>102,49</i>	<i>84,67</i>
Moravskoslezský kraj	4 307	13	34	760	328 484
<i>Index - rok 2023=100 %</i>	<i>110,41</i>	<i>130,00</i>	<i>79,07</i>	<i>109,67</i>	<i>134,56</i>
Olomoucký kraj	2 501	7	18	454	215 759
<i>Index - rok 2023=100 %</i>	<i>111,30</i>	<i>175,00</i>	<i>85,71</i>	<i>103,89</i>	<i>130,73</i>
Zlínský kraj	1 352	7	29	521	128 694
<i>Index - rok 2023=100 %</i>	<i>69,33</i>	<i>100,00</i>	<i>107,41</i>	<i>118,68</i>	<i>100,00</i>
Vysočina	1 173	8	25	458	114 212
<i>Index - rok 2023=100 %</i>	<i>78,41</i>	<i>61,54</i>	<i>59,52</i>	<i>91,60</i>	<i>63,81</i>
Pardubický kraj	1 550	7	16	442	110 684
<i>Index - rok 2023=100 %</i>	<i>89,96</i>	<i>58,33</i>	<i>51,61</i>	<i>92,08</i>	<i>83,72</i>
Liberecký kraj	2 095	6	12	404	132 358
<i>Index - rok 2023=100 %</i>	<i>103,25</i>	<i>100,00</i>	<i>75,00</i>	<i>102,80</i>	<i>119,17</i>

Nehody a následky v krajích; rok 2024	počet nehod	usmrceno osob	těžce zraněno	lehce zraněno	hmotná škoda v tis. Kč
Karlovarský kraj	980	6	17	254	63 256
Index - rok 2023=100 %	95,98	66,67	106,25	127,00	115,24
Česká republika	36 223	166	495	8 486	3 131 938
Index - rok 2023=100 %	98,88	98,81	79,20	105,31	106,78

Osobní nehody v krajích

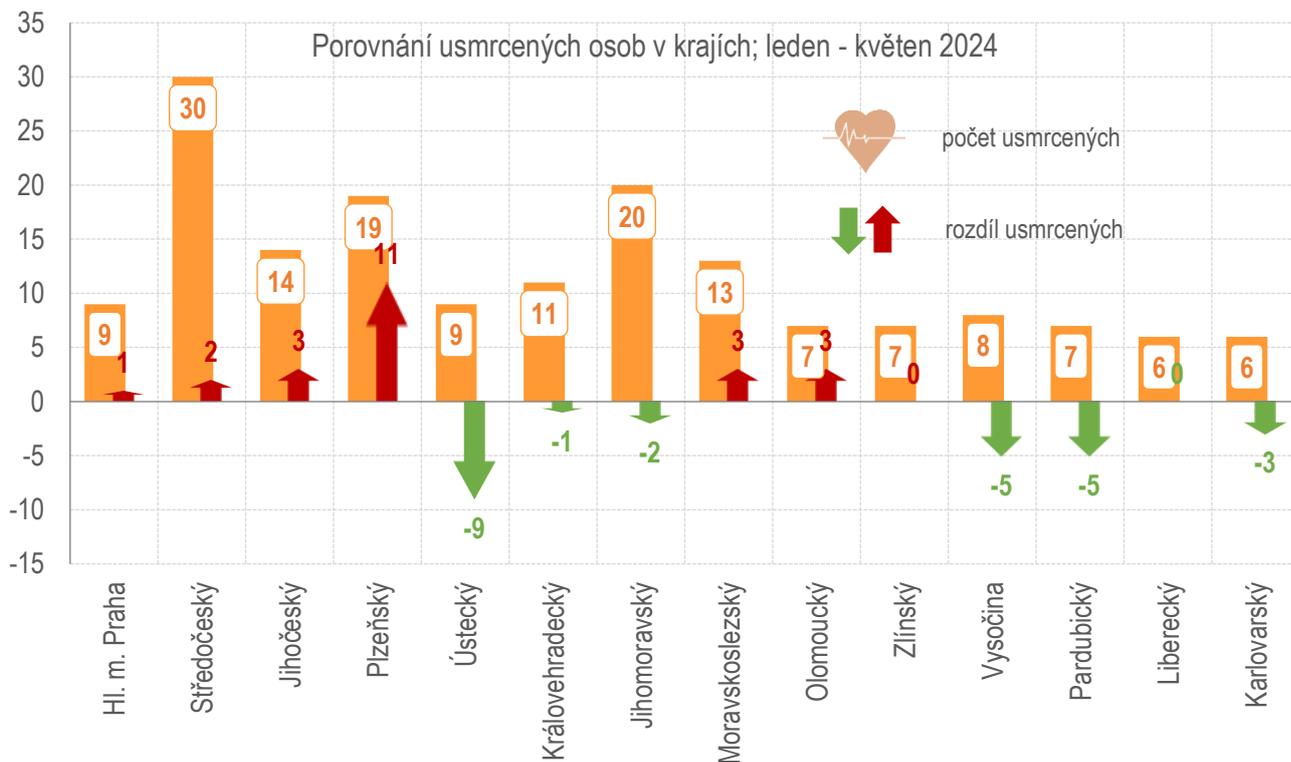
Podrobnější členění osobních nehod, tj. nehod s následky na životě a zdraví, dle krajů je uvedeno v následující tabulce.

kraj	počet nehod	usmrceno	těžce zraněno	lehce zraněno
Hl. m. Praha	661	9	50	701
Středočeský	1 067	30	86	1 238
Jihočeský	595	14	55	693
Plzeňský	507	19	32	593
Ústecký	586	9	42	661
Královéhradecký	348	11	25	401
Jihomoravský	790	20	54	906
Moravskoslezský	670	13	34	760
Olomoucký	420	7	18	454
Zlínský	448	7	29	521
Vysočina	386	8	25	458
Pardubický	393	7	16	442
Liberecký	359	6	12	404
Karlovarský	209	6	17	254
Česká republika	7 439	166	495	8 486

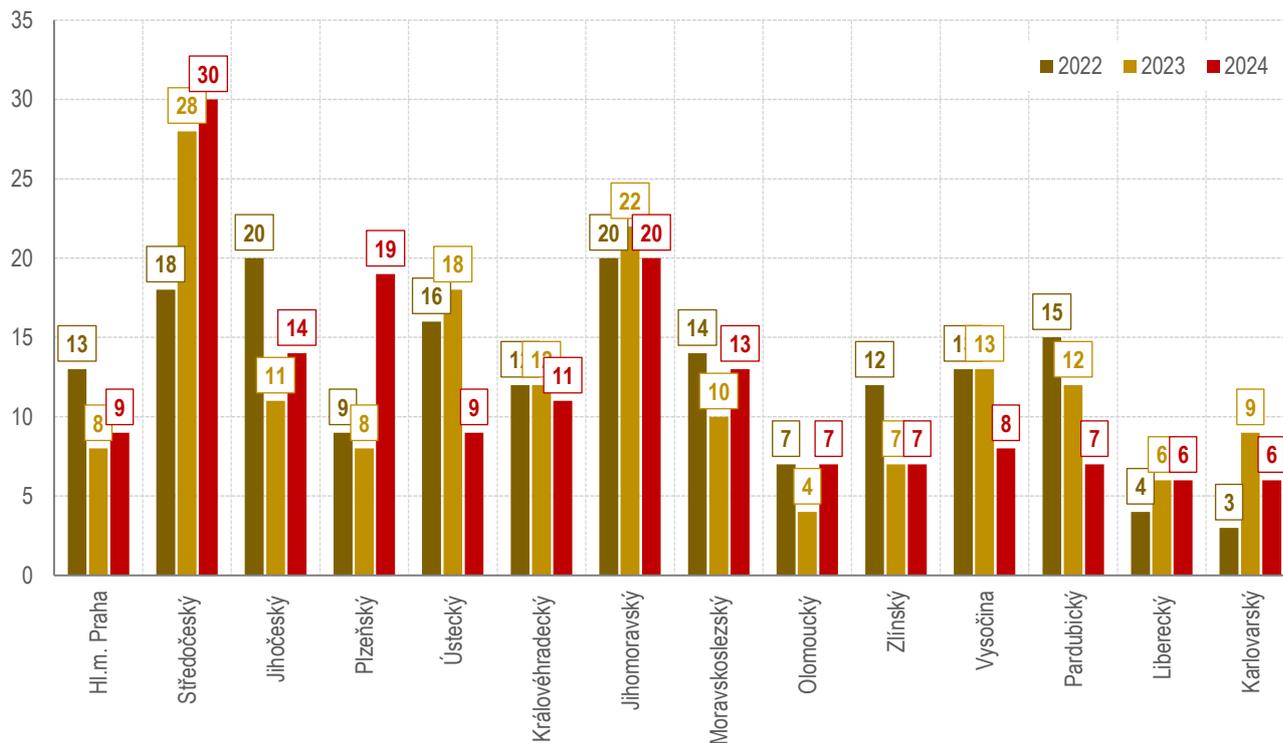
Dopravní nehody pod vlivem alkoholu a drog v krajích

Nejvíce dopravních nehod pod vlivem alkoholu se stalo na území Středočeského kraje (248 nehod), Jihomoravského kraje (156 nehod) a Moravskoslezského kraje (149 nehod). Drogy se u viníka dopravní nehody – řidiče motorového vozidla prokázaly především ve Středočeském kraji.

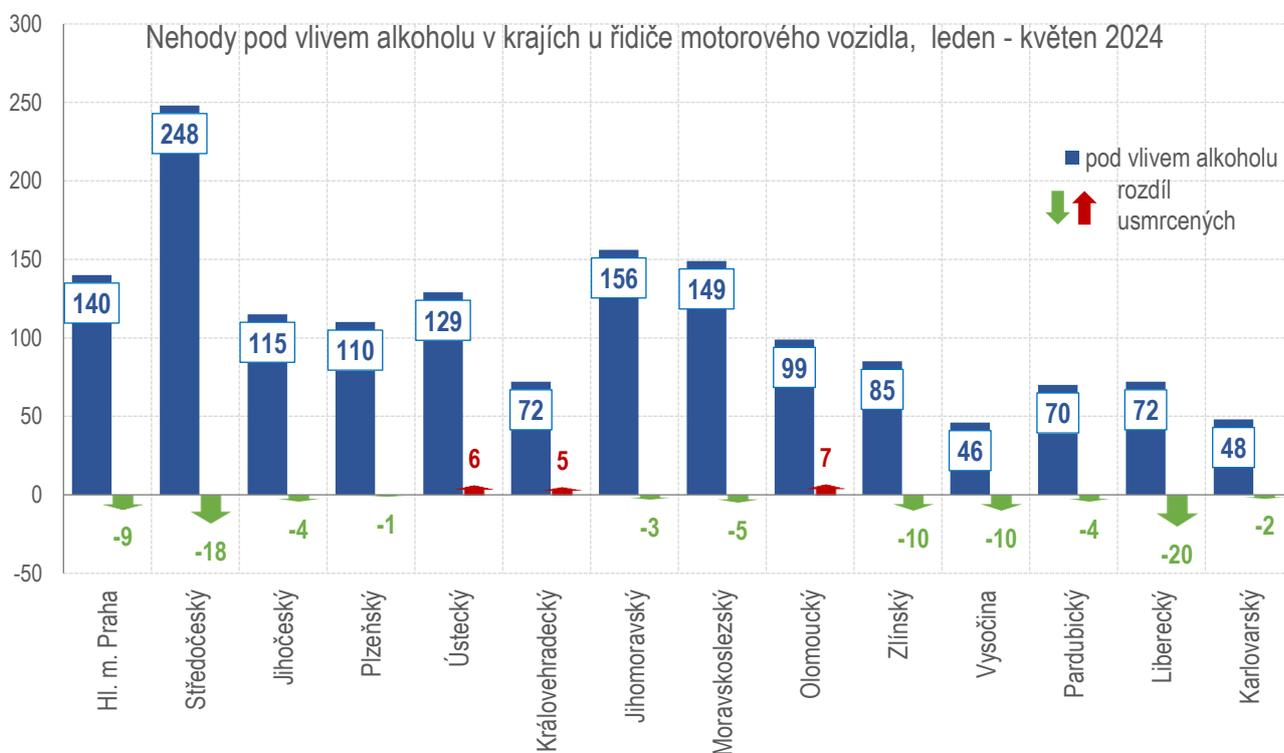
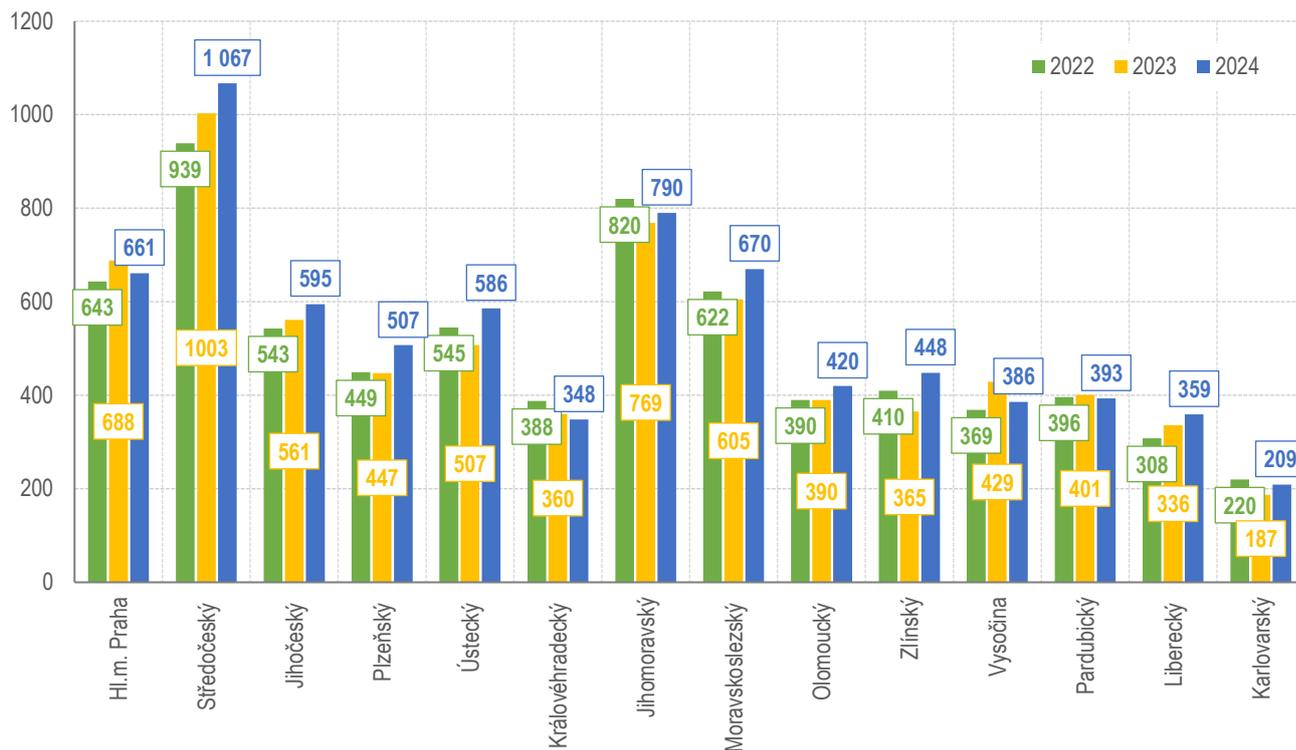
Alkohol a drogy u viníka - řidiče - dle krajů	celkem šetřeno událostí	celkem nehod	tj. % DN z událostí	"Euroformuláře"	tj. % EU z událostí	z toho alkohol	tj. v %	z toho drogy	tj. %
Hl. m. Praha	5 499	4 808	87,4	691	12,6	140	2,55	13	0,24
Středočeský	8 500	6 499	76,5	2 001	23,5	248	2,92	26	0,31
Jihočeský	3 670	1 754	47,8	1 916	52,2	115	3,13	13	0,35
Plzeňský	4 145	1 921	46,3	2 224	53,7	110	2,65	6	0,14
Ústecký	5 367	3 556	66,3	1 811	33,7	129	2,40	20	0,37
Královéhradecký	2 657	1 560	58,7	1 097	41,3	72	2,71	9	0,34
Jihomoravský	4 508	2 167	48,1	2 341	51,9	156	3,46	21	0,47
Moravskoslezský	5 633	4 307	76,5	1 326	23,5	149	2,65	13	0,23
Olomoucký	3 585	2 501	69,8	1 084	30,2	99	2,76	8	0,22
Zlínský	2 508	1 352	53,9	1 156	46,1	85	3,39	9	0,36
Vysočina	2 867	1 173	40,9	1 694	59,1	46	1,60	3	0,10
Pardubický	2 398	1 550	64,6	848	35,4	70	2,92	7	0,29
Liberecký	2 891	2 095	72,5	796	27,5	72	2,49	10	0,35
Karlovarský	1 287	980	76,1	307	23,9	48	3,73	9	0,70
CELKEM	55 515	36 223	65,2	19 292	34,8	1 539	2,77	167	0,30



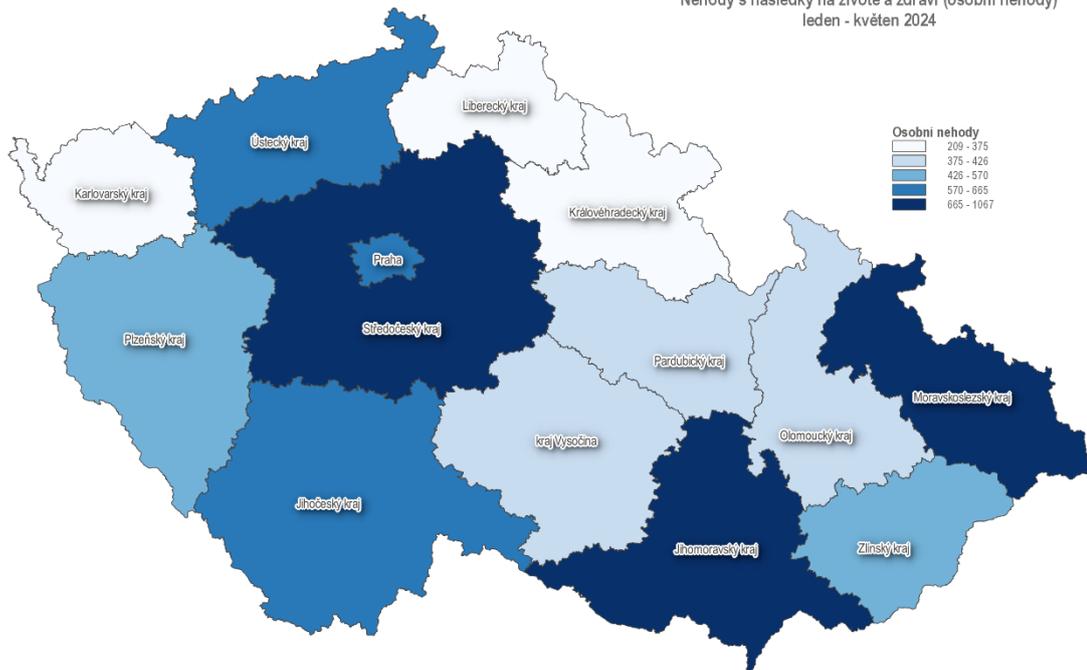
Počet usmrcených při nehodách v krajích, leden - květen 2022 - 2024



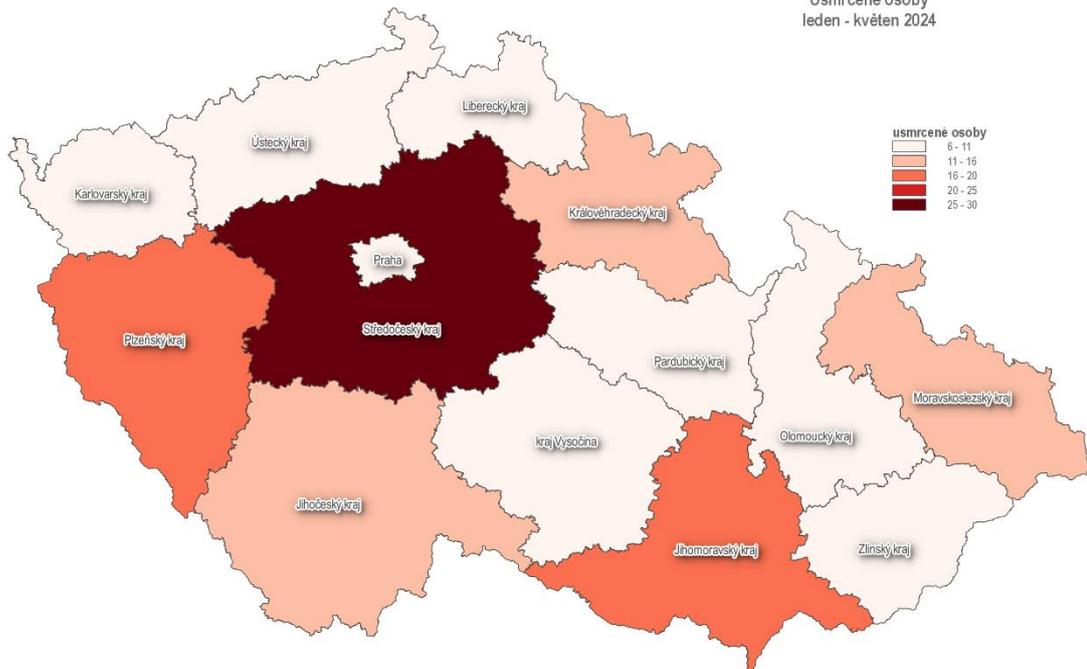
Počet nehod s následky na životě a zdraví v krajích, leden - květen 2022 - 2024



Nehody s následky na životě a zdraví (osobní nehody)
leden - květen 2024



Usmrcené osoby
leden - květen 2024



Zpracovali: plk. Mgr. Jan STRAKA, kpt. Ing. Jana PELEŠKOVÁ, tel. 974 834 584, 974 834 223

plk. Mgr. Michal HODBOŇ
ředitel služby dopravní policie, *pověřen zastupováním*

schváleno elektronicky

Příloha

**Mapy nehod s následky na životě a zdraví v jednotlivých krajích České republiky
v lednu - květnu 2024**

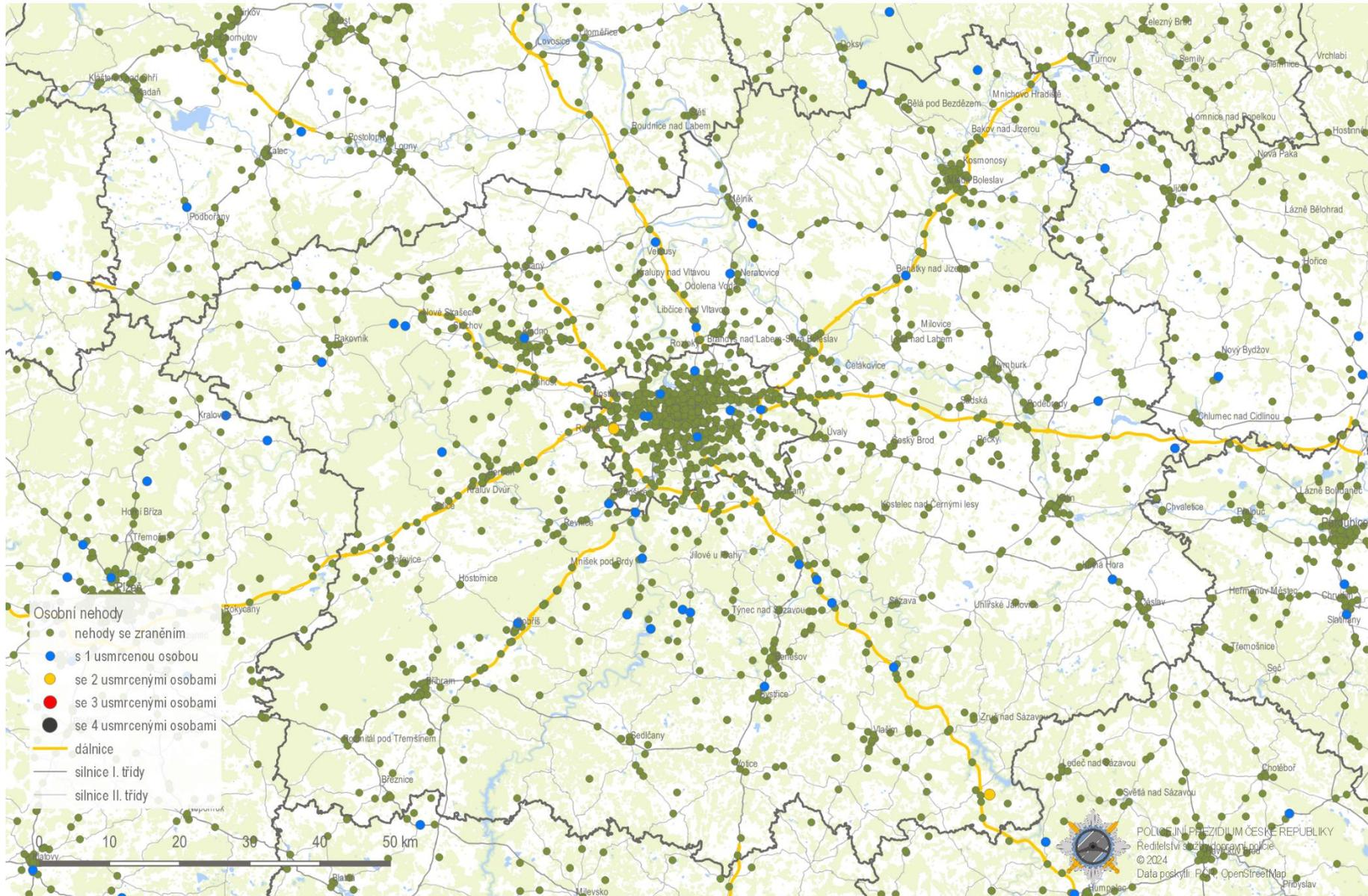
Nehody s následky na životě a zdraví (osobní nehody); leden - květen 2024

Praha



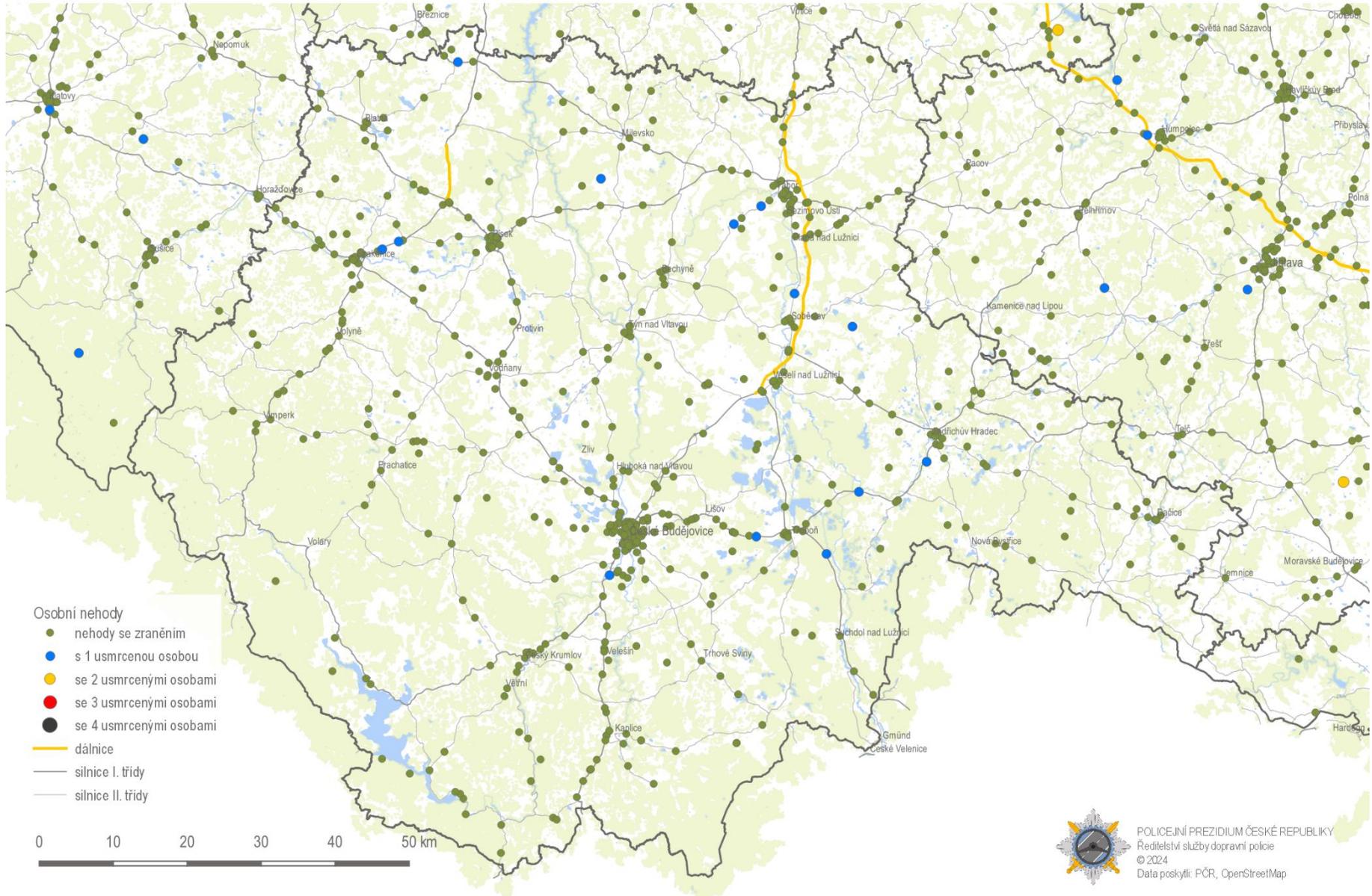
Nehody s následky na životě a zdraví (osobní nehody); leden - květen 2024

Středočeský kraj

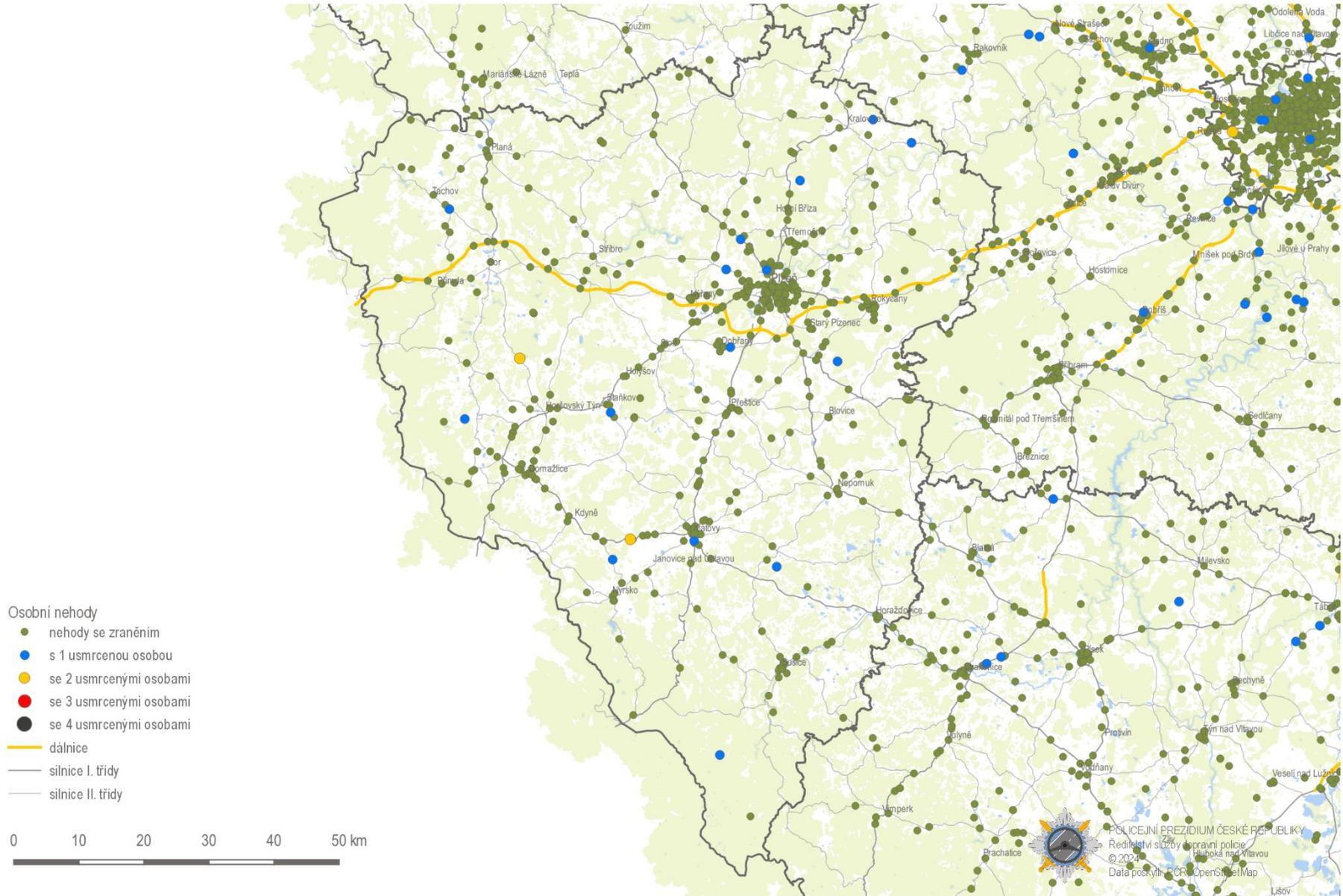


Nehody s následky na životě a zdraví (osobní nehody); leden - květen 2024

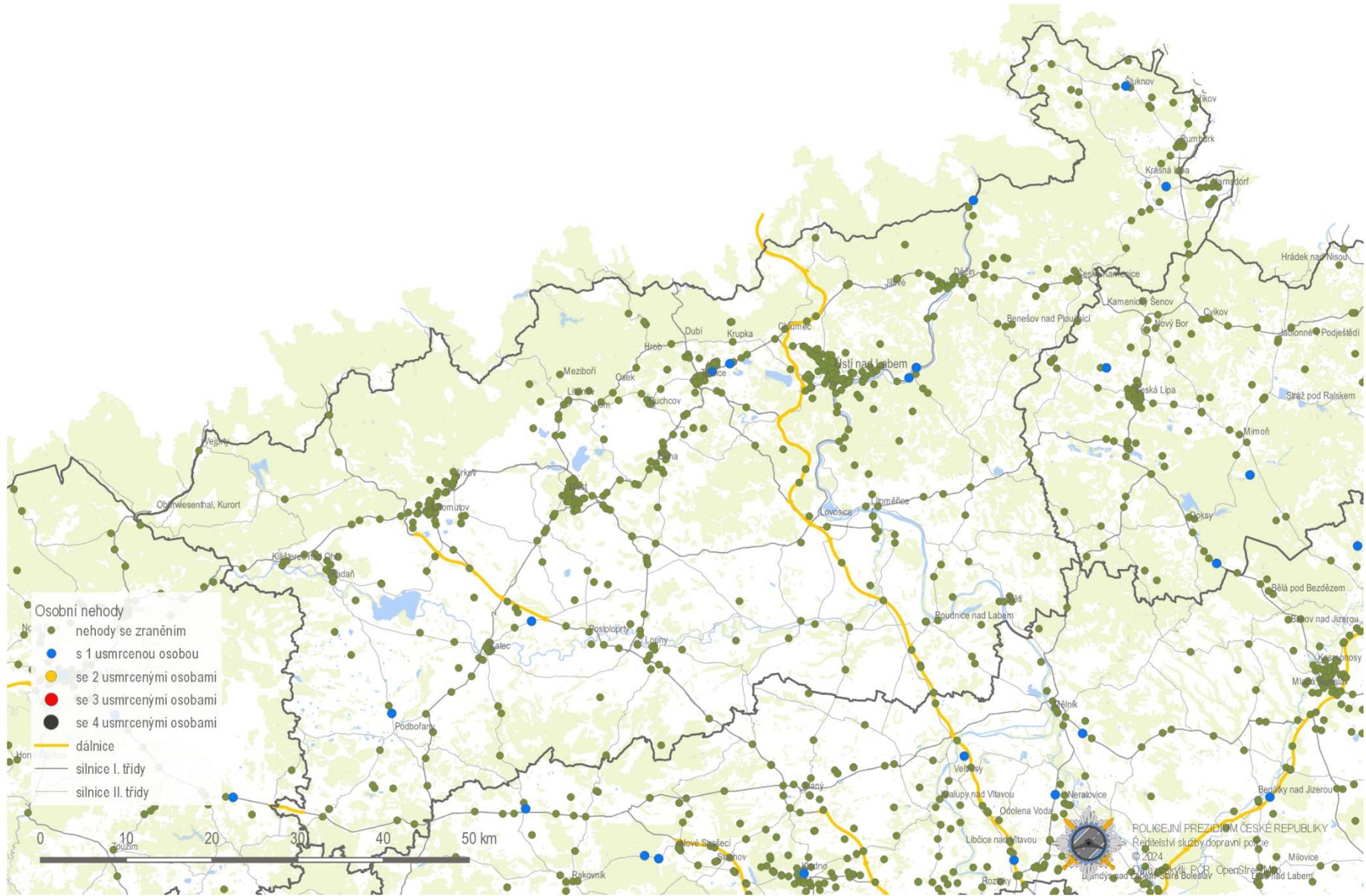
Jihočeský kraj



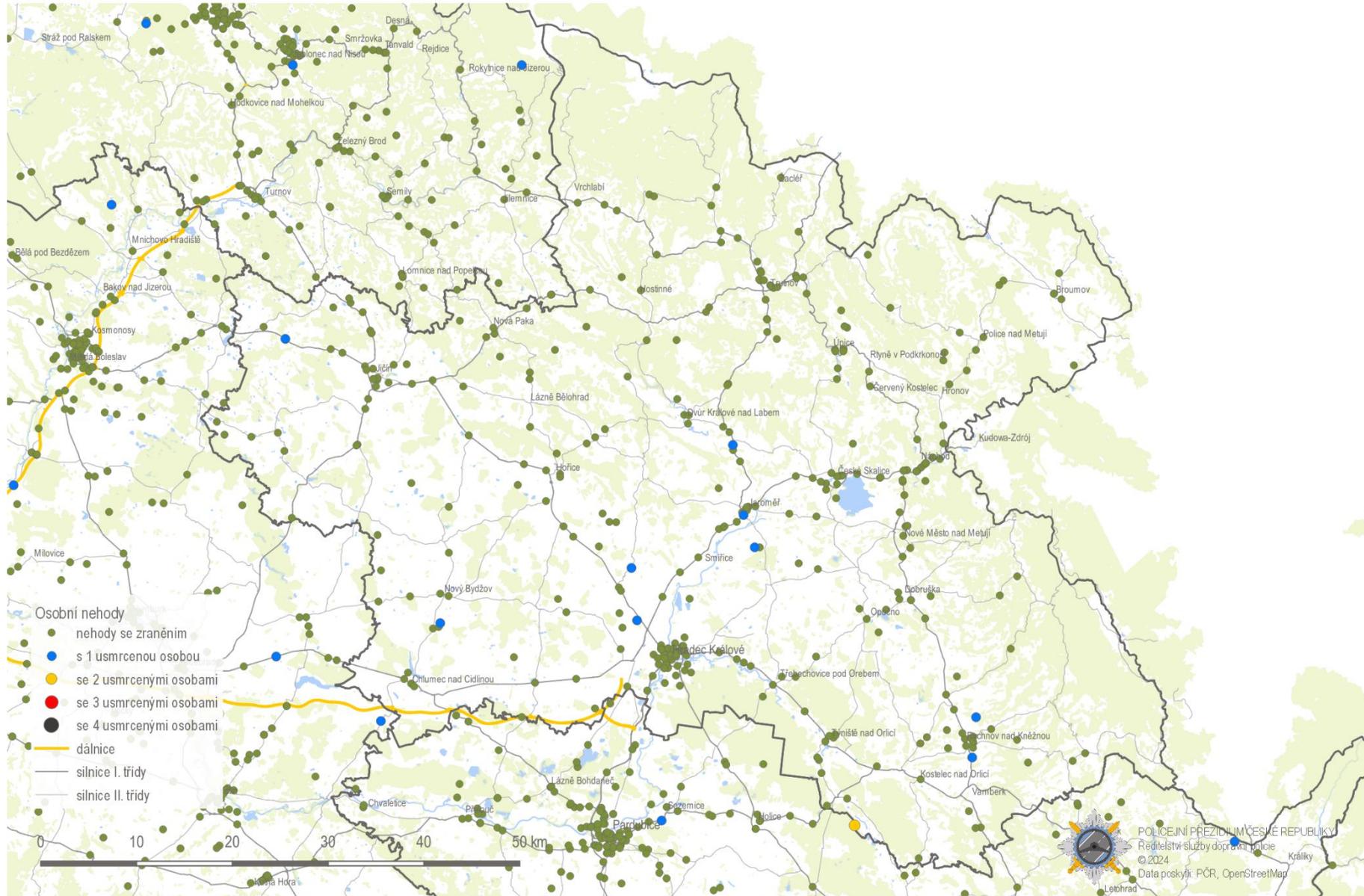
Nehody s následky na životě a zdraví (osobní nehody); leden - květen 2024 Plzeňský kraj



Nehody s následky na životě a zdraví (osobní nehody); leden - květen 2024
Ústecký kraj

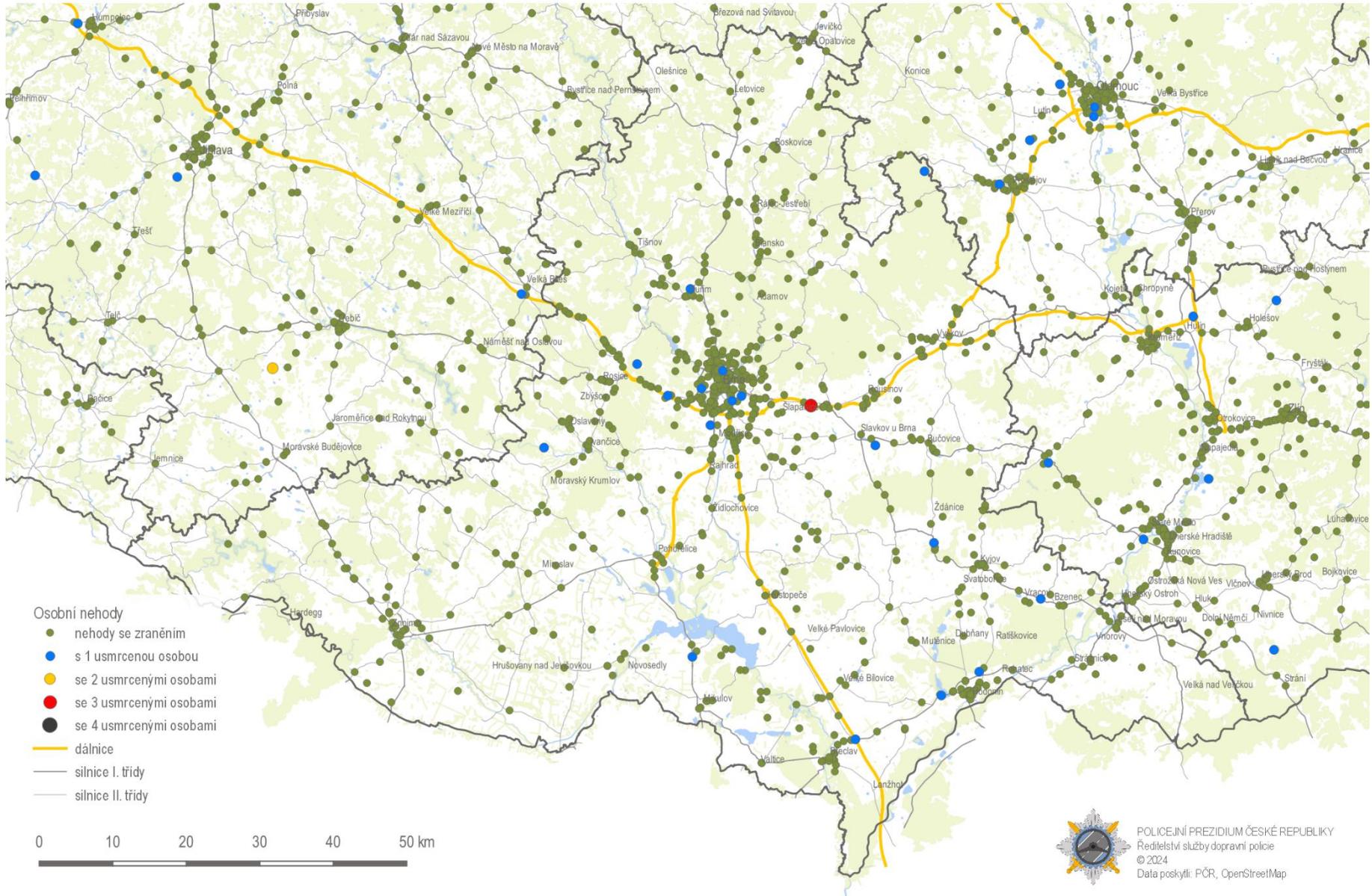


Nehody s následky na životě a zdraví (osobní nehody); leden - květen 2024 Královéhradecký kraj

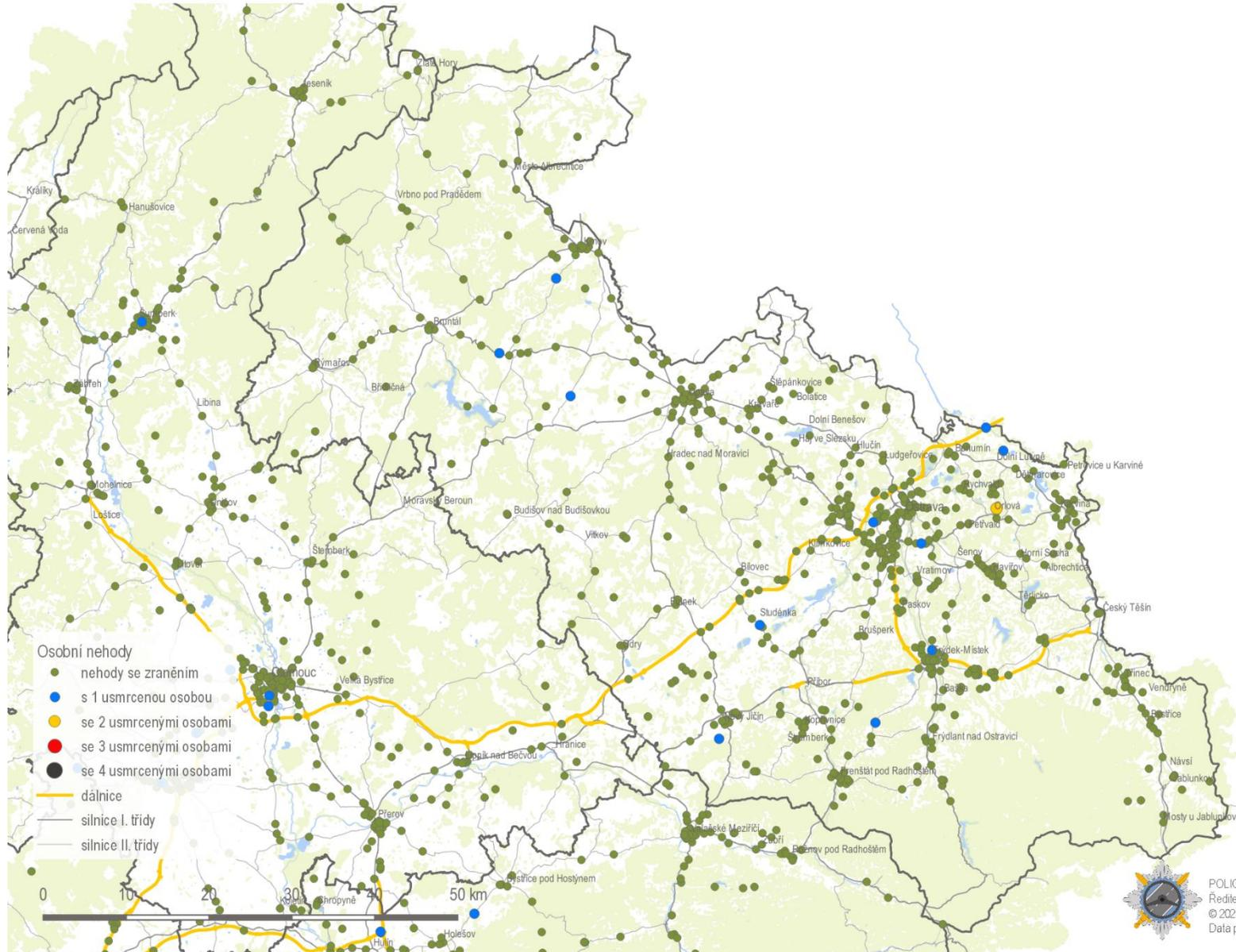


Nehody s následky na životě a zdraví (osobní nehody); leden - květen 2024

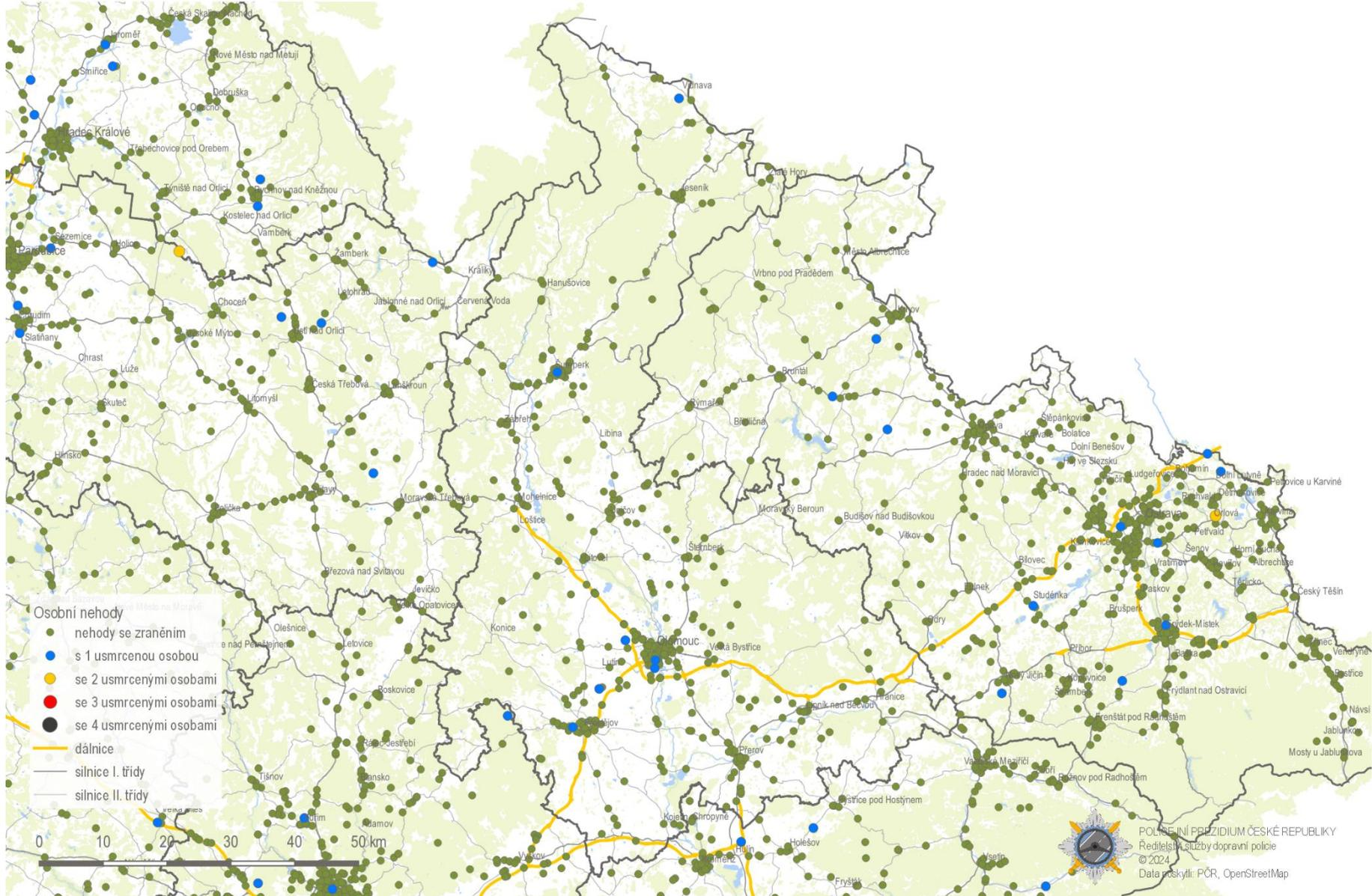
Jihomoravský kraj



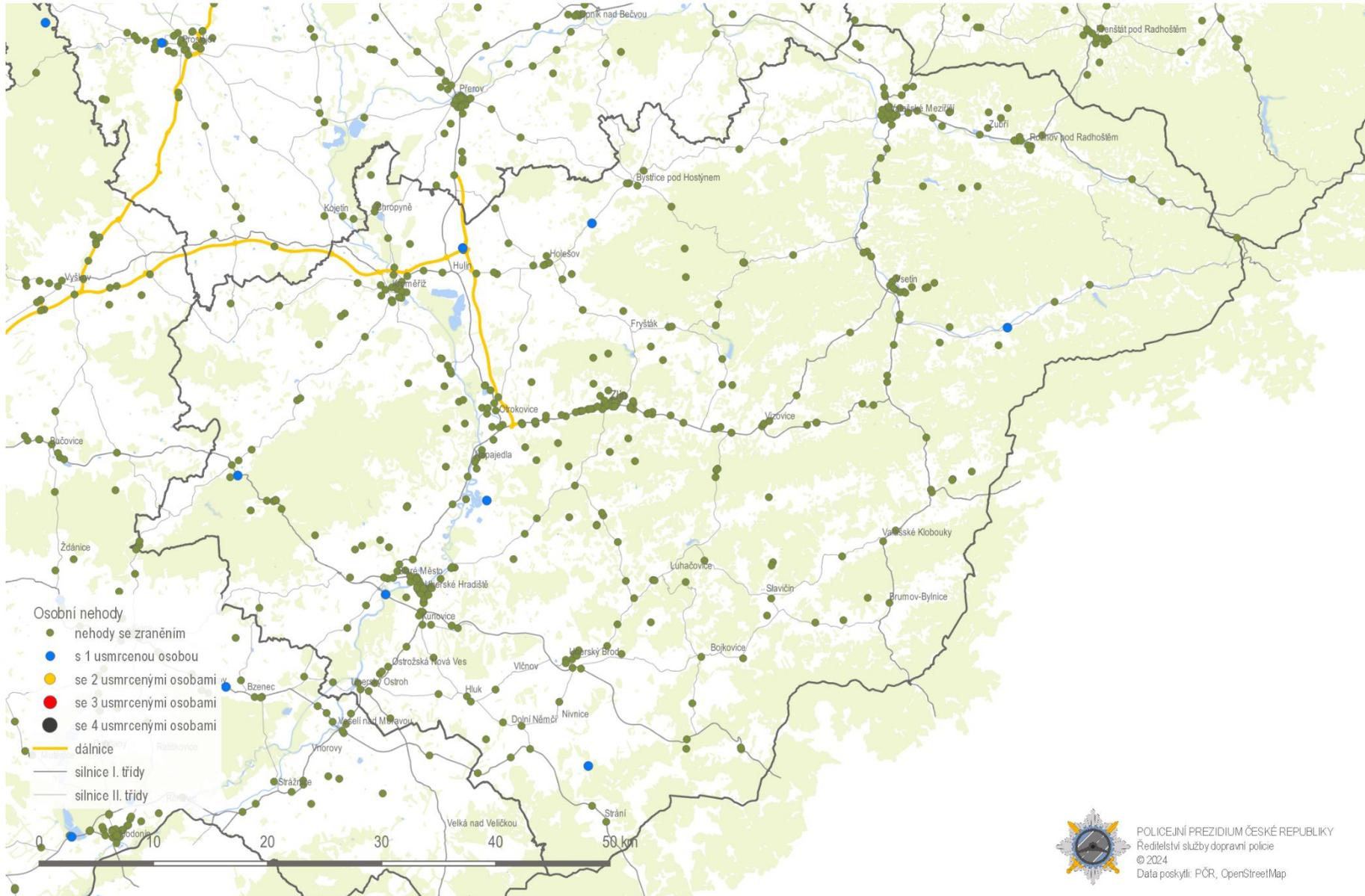
Nehody s následky na životě a zdraví (osobní nehody); leden - květen 2024 Moravskoslezský kraj



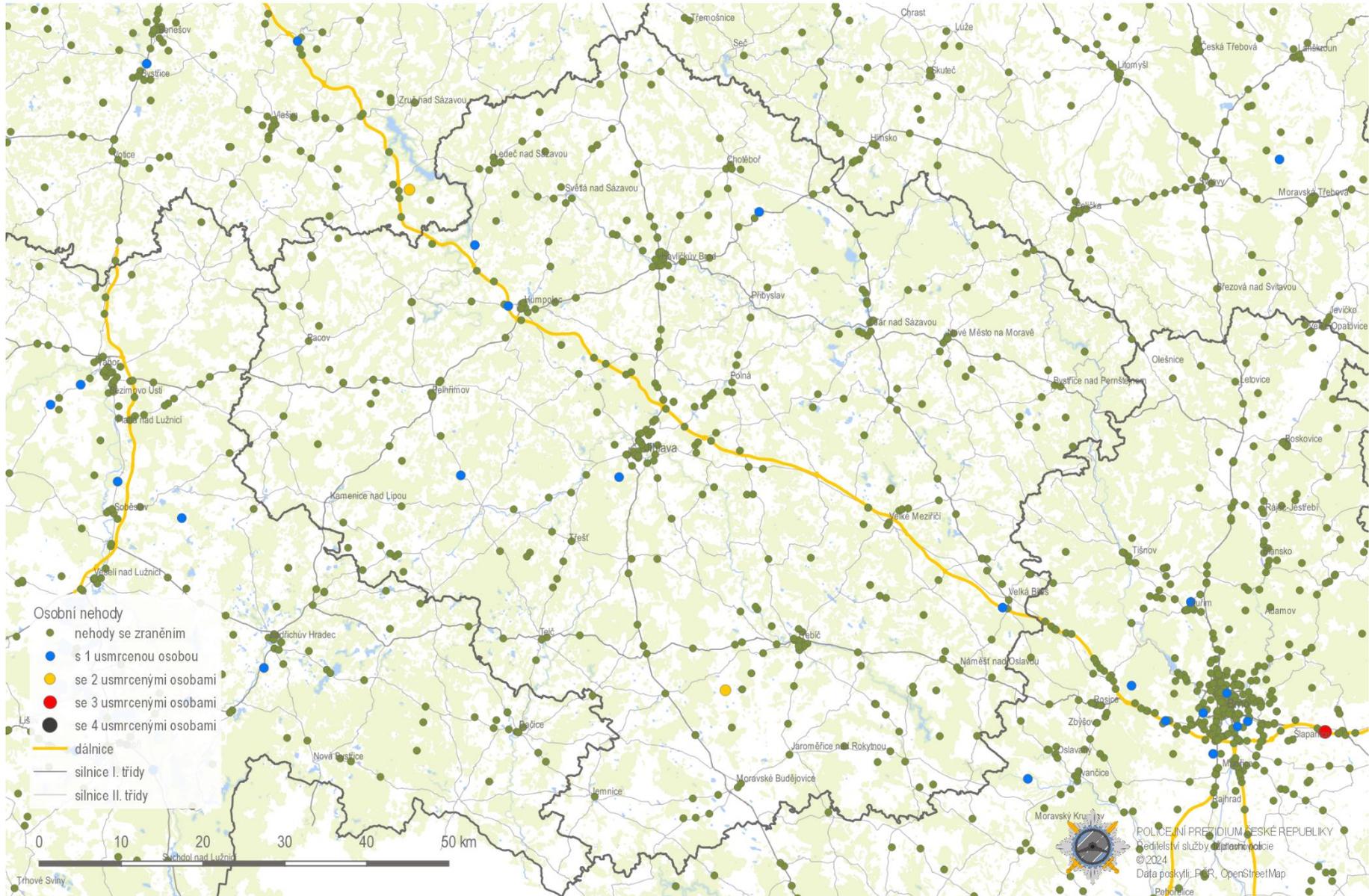
Nehody s následky na životě a zdraví (osobní nehody); leden - květen 2024 Olomoucký kraj



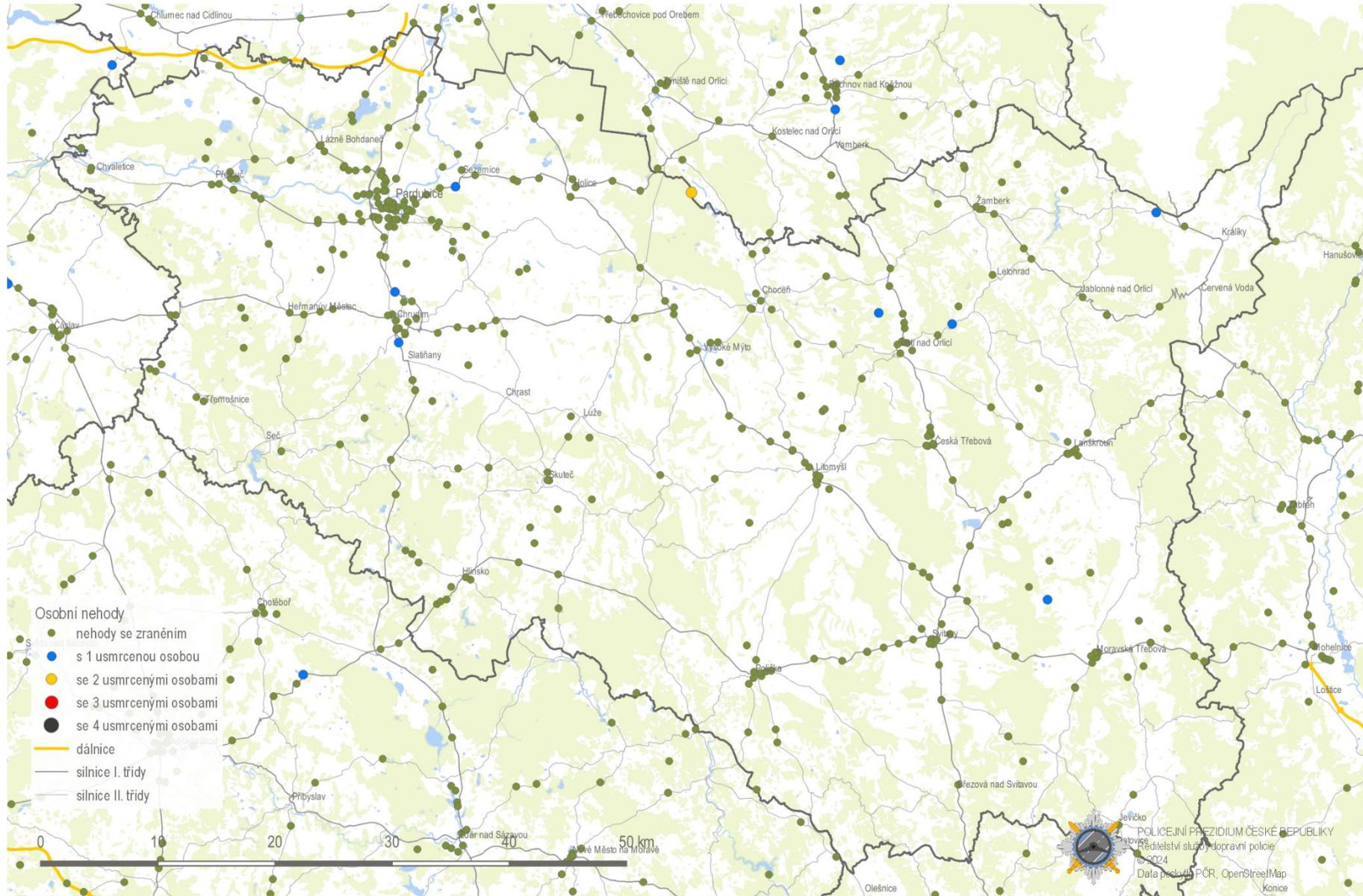
Nehody s následky na životě a zdraví (osobní nehody); leden - květen 2024
Zlínský kraj



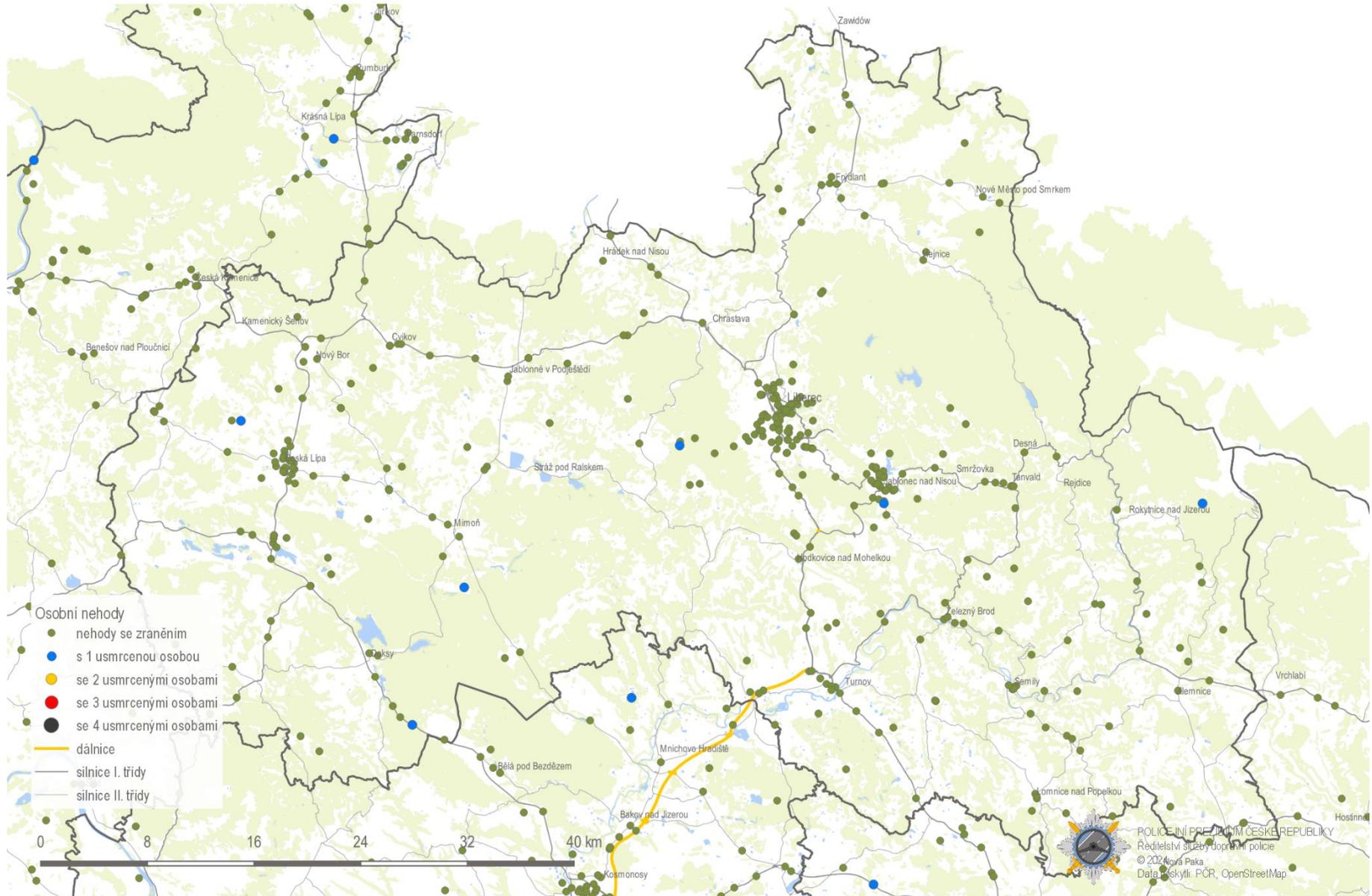
Nehody s následky na životě a zdraví (osobní nehody); leden - květen 2024 kraj Vysočina



Nehody s následky na životě a zdraví (osobní nehody); leden - květen 2024 Pardubický kraj



Nehody s následky na životě a zdraví (osobní nehody); leden - květen 2024 Liberecký kraj



Nehody s následky na životě a zdraví (osobní nehody); leden - květen 2024 Karlovarský kraj

